

運転者情報をメディアに書き込む

ご用意いただくもの

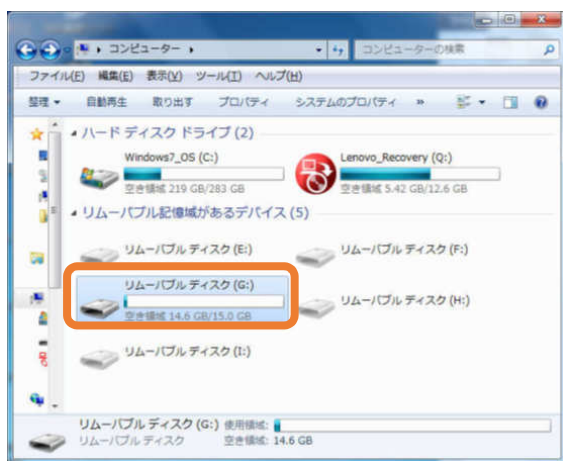


ご使用中のメディア

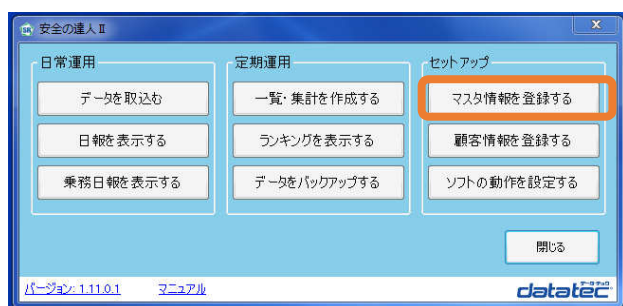


カードリーダー

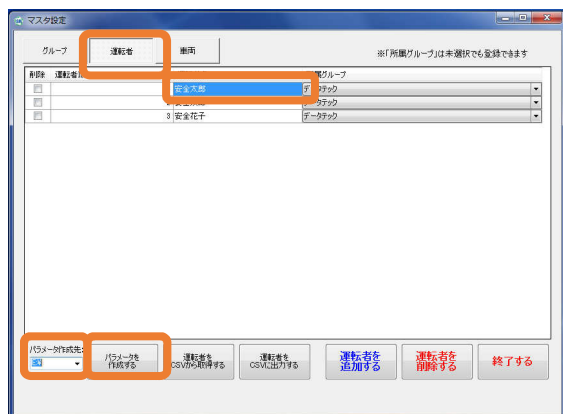
パラメータをメモリスティック、SD カードに作成する



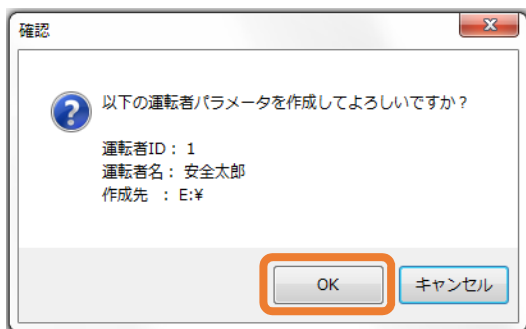
① メディアのドライブを確認します。



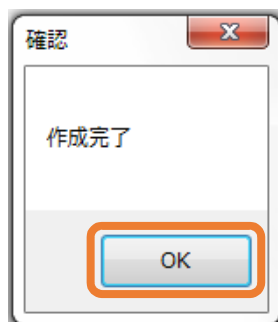
② 安全の達人 II を起動し
初期画面「マスタ情報を登録する」を
選択してください。



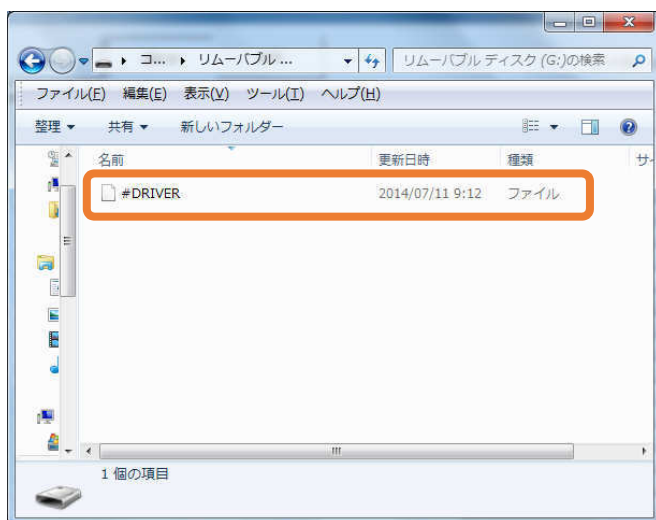
③ 運転者マスタを開き、運転者を選択します。
「パラメータ作成先」でメモリスティック
またはSD カードのドライブを選択し
「パラメータを作成する」ボタンを押します。



- ③ 確認画面が表示されます。
表示内容が正しければ「OK」を押します。



- ④ 作成が完了しました。
「OK」ボタンを押して閉じてください。



- ⑤ メモリースティックまたはSD カードの中を確認します。
「#DRIVER」というファイルが作成されていれば
作業は完了です。

..... #DRIVERについて

「#DRIVER」を登録しておけば、データの取込みの際に運転者様の名前が自動で表示されます。作成先に既に「#DRIVER」ファイルが存在する場合は上書きされます。カード内に複数の運転者様を登録することは出来ません。



便利に正しくご使用ください！

